

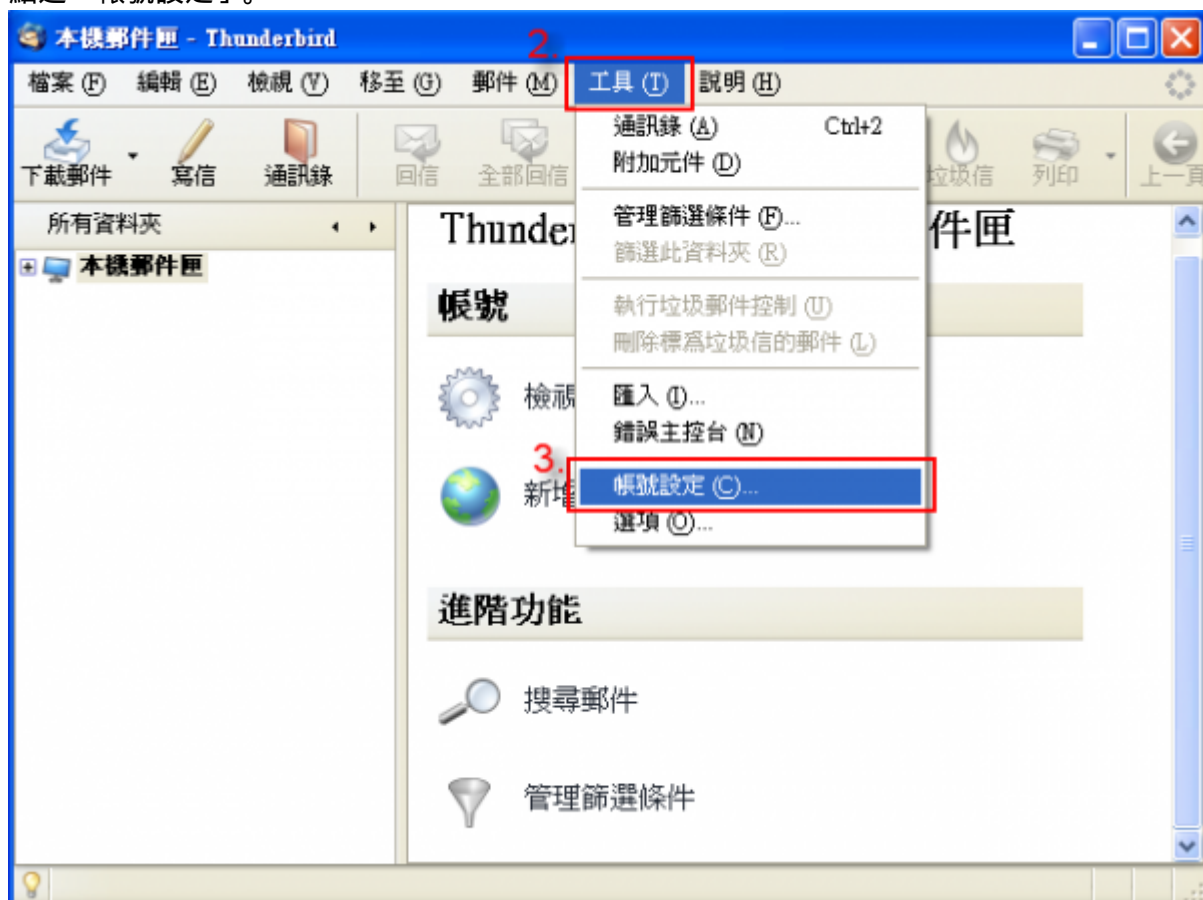
Thunderbird 電子郵件信箱設定 (POP3/SMTP)

Step 0 確認你的信箱資訊

- 學生請參閱[學生電子郵件信箱](#)
- 學校教職員工請參閱[教職員工電子郵件信箱](#)
- 單位用途請參閱[單位電子郵件信箱](#)
- 以下範例使用的設定
 - 用戶名稱：username
 - 電子郵件地址：username@XX.nthu.edu.tw
 - POP3 伺服器：XX.nthu.edu.tw
 - **NOTICE** 2015/08/27 為配合憑證使用名稱以節省經費，原 POP 服務伺服器開頭 pop 將不使用，例如：**pop.XX.nthu.edu.tw**改為**XX.nthu.edu.tw**即可。
 - SMTP 伺服器：smtp.net.nthu.edu.tw

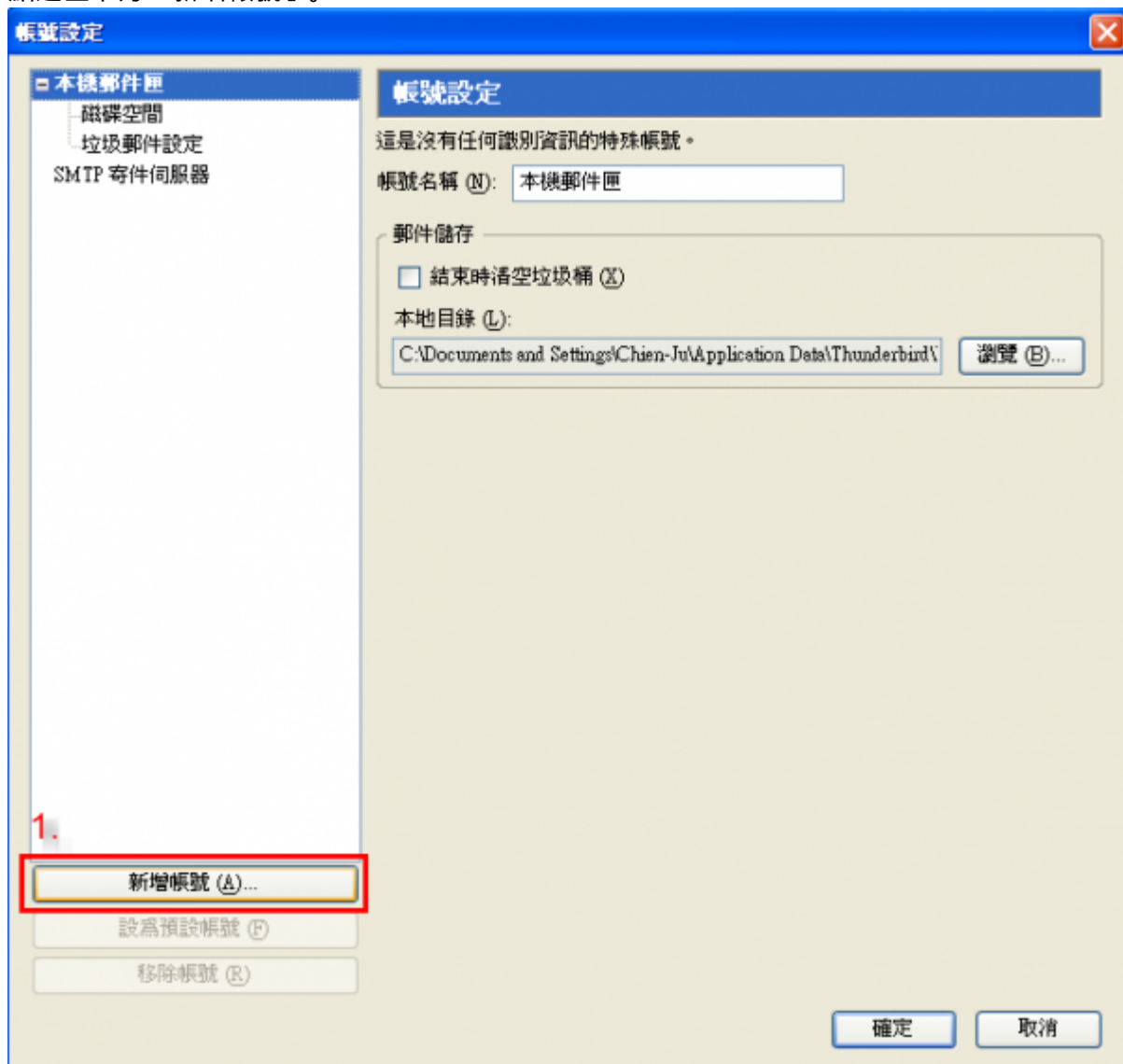
Step 1

1. 開啟 Thunderbird 軟體。
 - 欲下載與安裝請參考[安裝 Thunderbird 電子郵件軟體頁面](#)
2. 上方工具列點選「工具」。
3. 點選「帳號設定」。



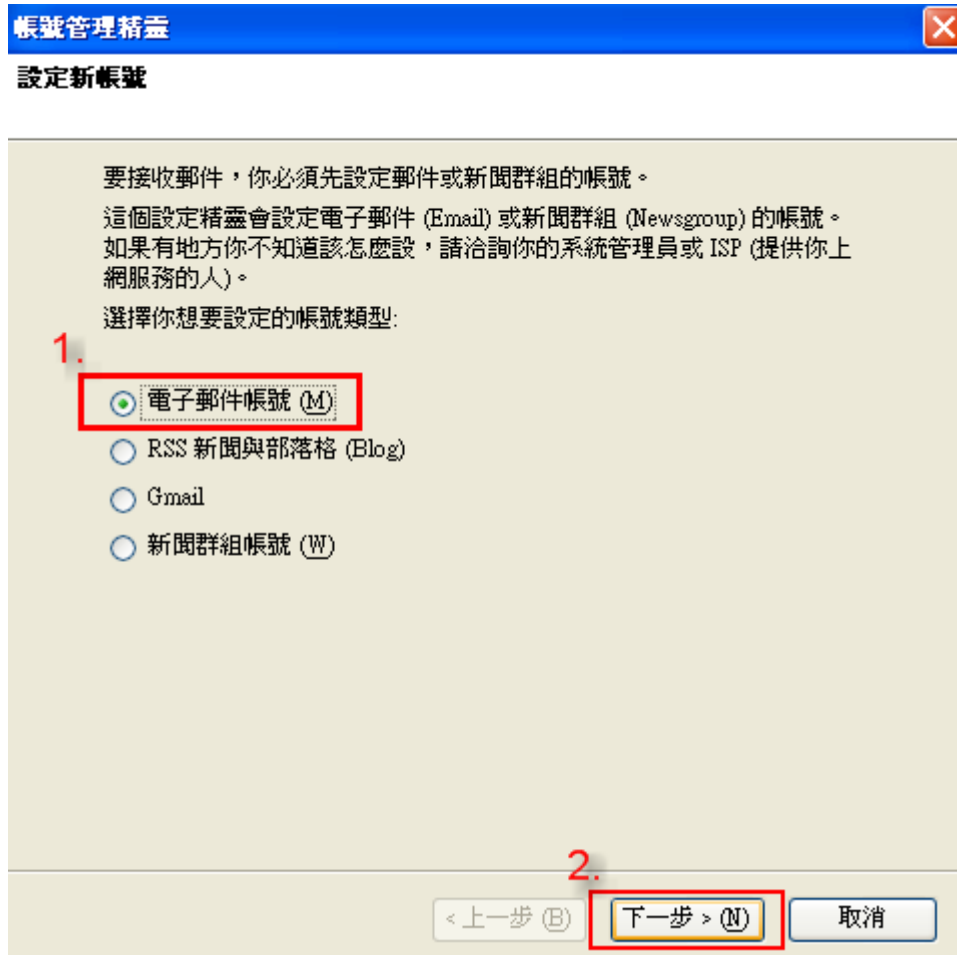
Step 2

1. 點選左下方「新增帳號」。



Step 3

1. 點選「電子郵件帳號」。
2. 點選「下一步」。



Step 4

1. 在「您的大名」輸入想要被其他使用者看到的名字。
2. 在「Email 位址」輸入您的 Mail Address
3. 點選「下一步」。

帳號管理精靈

身份識別

每個帳號都有自己的識別內容以與別人區分，確保你所寄發的郵件不會由他人假冒。

請輸入你寄信時在「寄件者」欄要用的名字 (例:「王小明」)

1. 你的大名 (Y): Username

輸入你的電子郵件位址 (Email address) * 範例: user@mozilla.org

2. Email 位址: username@XX.nthu.edu.tw

3. 下一步 > (N)

< 上一步 (B) 取消

Step 5

1. 點選收件伺服器類型為「POP」
2. 圖示為舊設定，請在「收件伺服器」內打上「XX{m??|oz|mx|my}.nthu.edu.tw」
 - **NOTICE** 2015/08/27 為配合憑證使用名稱以節省經費，原 POP 服務伺服器開頭 pop 將不使用，例如：pop.XX.nthu.edu.tw改為XX.nthu.edu.tw即可。
3. 點選「下一步」。

帳號管理精靈

伺服器資訊

請選擇你用來收信的伺服器類型。

1. ☒ POP ☐ IMAP

請輸入您收信伺服器的名稱。(例: "pop.example.net")

2. 收信伺服器 (S):

若取消勾選此項則會把目前帳號的郵件儲存在各自的目錄中。這會使此帳號顯示在最頂層，否則它就是本機郵件匣中全域信箱帳號的一部份。

☒ 使用全域郵件匣 (將郵件存在本機郵件匣中)

將會使用你已有的寄件伺服器 (SMTP): 「smtp.oz.nthu.edu.tw」。你可由選單的「工具 > 帳號設定」來改變。

3.

< 上一步 (B) 下一步 > (N) 取消

Step 6

1. 在「收信使用者名稱」欄位中輸入您的帳號。
2. 點選「下一步」。

帳號管理精靈

使用者名稱

請輸入你 Email 提供者給你的收信用使用者名稱 (或帳號) (例:"jsmith")。

1. 收信使用者名稱 (I): username

將會使用你已有的寄件 (SMTP) 使用者名稱「g9761505」。若要修改寄件伺服器設定請至選單的「工具 > 帳號設定」來改變。

2. < 上一步 (B) 下一步 > (N) 取消

Step 7

1. 在「帳號名稱」欄位中輸入您方便識別的名稱。
2. 點選「下一步」。

帳號管理精靈 

帳號名稱:

請輸入這個帳號的顯示名稱。(如「學校帳號」、「免費帳號」等等)

1. 帳號名稱 (A):

2. 

< 上一步 (B) 下一步 > (N) 取消

Step 8

1. 請確認設定無誤，點選「完成」即設定成功。

帳號管理精靈

恭喜！

請確認底下關於此帳號的所有資訊是否正確無誤。

帳號名稱:	username@XX.nthu.edu.tw
Email 地址:	username@XX.nthu.edu.tw
收信使用者名稱:	username
收信伺服器名稱:	pop.XX.nthu.edu.tw
收信伺服器類型:	POP3
寄件使用者名稱:	
寄件伺服器名稱 (SMTP):	

按下「完成」即可儲存您的設定並離開帳號設定精靈。

1.

< 上一步 (B) **完成** 取消

From:
<https://net.nthu.edu.tw/netsys/> - 網路系統組

Permanent link:
https://net.nthu.edu.tw/netsys/mail:config:thunderbird_pop3

Last update: **2017/03/10 08:34**

