

如何解讀 TNEF (winmail.dat) 格式的信件？

TNEF (Transport Neutral Encapsulation Format) 是微軟 Outlook 與 Exchange Server 專屬的附件格式。Thunderbird 或其他郵件軟體如未安裝解讀該格式的工具，只能看到信件中夾有附檔 winmail.dat 的檔案，而看不到寄件者實際的附件檔案，實際畫面如下：

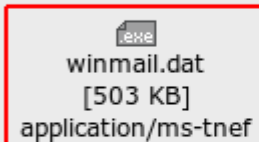
測試 TNEF 格式信件

日期: Wed, 30 Jun 2010 09:46:16 +0800

寄件人: 王小華[+] <[REDACTED]>

收件人: lyshie[+] <[REDACTED]>

附件:

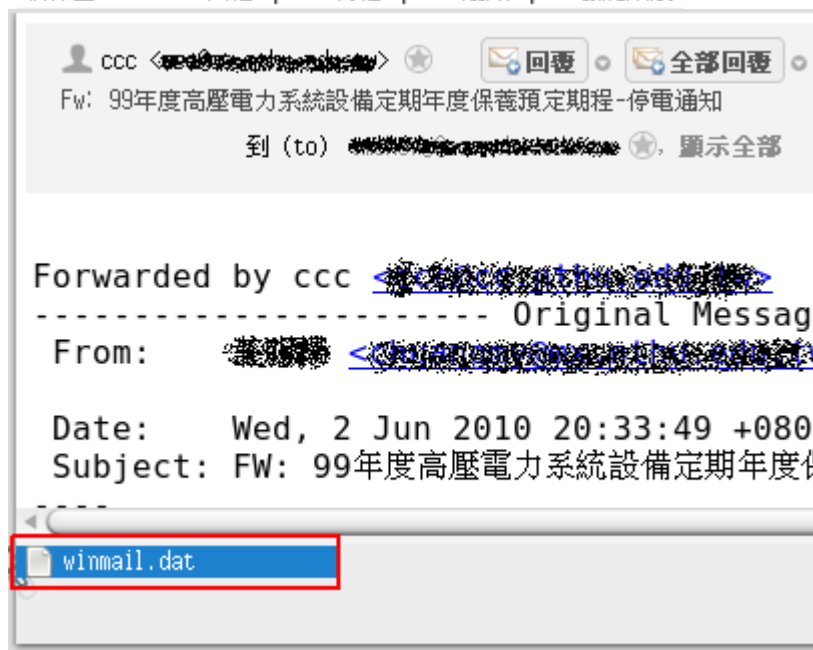


winmail.dat

Action: 回信 | 轉信 | 刪除 | 標記未讀 Show: 信件原始碼 |

測試 TNEF 格式信件，這是信件內文
有 Rich Format 的唷！！

收件匣 -> 回信 | 轉信 | 刪除 | 標記未讀



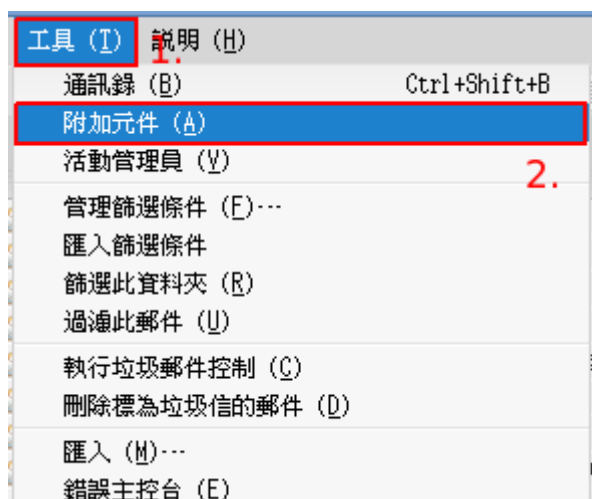
Thunderbird

Thunderbird 如果要正確解讀 winmail.dat 中的附件內容，建議您可以安裝 [LookOut](#) 這個擴充套件，安裝方式如下：

Step 1

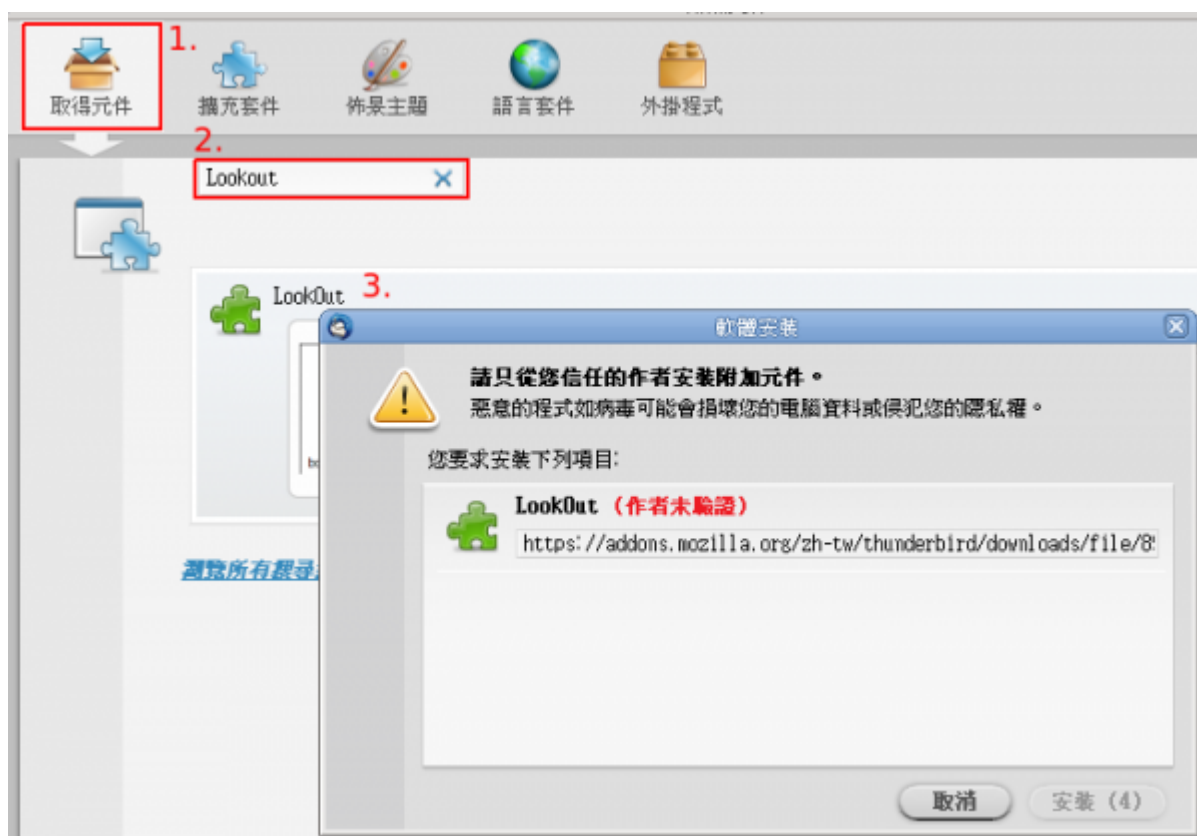
1. 點選功能表「工具(T)」

2. 點選「附加元件(A)」



Step 2

1. 點選「取得元件」。
2. 於搜尋欄位輸入關鍵字 **tnef** 或 **lookout**，即可找到擴充套件 LookOut
3. 點選安裝該套件，並確認。
4. 重新啟動 Thunderbird



Step 3

1. 安裝完成後，再次讀取信件時您將看到其他的附件檔案。



其他郵件軟體

1. Evolution
[Evolution TNEF Support HOWTO](#)
2. Claws Mail
[Claws Mail - TNEF Parser plugin](#)
3. Winmail Opener
4. Yerase's TNEF Stream Reader

使用 ytnef 工具手動解開 winmail.dat 中的附檔與訊息：

```
# ytnef -F -f . winmail.dat
```

參考資料

- [Transport Neutral Encapsulation Format](#)
- [Winmail.dat](#)
- [LookOut :: Thunderbird 附加元件](#)

From:
<https://net.nthu.edu.tw/netsys/> - 網路系統組

Permanent link:
https://net.nthu.edu.tw/netsys/faq:mail_read_tnef

Last update: **2010/06/30 16:00**

